

Бесплатный платежный модуль Onpay.ru для интернет-магазинов на основе CMS Drupal с плагином Ubercart позволяет принимать Яндекс.Деньги, WebMoney, пластиковые карты VISA и MasterCard, а также множество других интернет-валют.



Установка платежного модуля для Ubercart 2.x на Drupal 6.x

Дистрибутив:

Скачать платежный модуль Onpay.ru для Ubercart 2.x на Drupal 6.x:

http://www.onpay.ru/drupal/uc_onpay_drupal6.7z

В первую очередь, необходимо распаковать содержимое архива платежного модуля Onpay.ru в папку modules движка Drupal:

После чего, активировать его в **Управление > Конструкция сайта > Модули**

Если файл перевода Русского языка не будет установлен автоматически, в **Управление > Конструкция сайта > Перевод интерфейса > Импорт** импортируйте файл `uc_onpay / translations / uc_onpay.ru.po`

Установка платежного модуля для Ubercart 3.x на Drupal 7.x

Дистрибутив:

Скачать платежный модуль Onpay.ru для Ubercart 3.x на Drupal 7.x:

http://www.onpay.ru/drupal/uc_onpay_drupal7.7z

В первую очередь, необходимо распаковать содержимое архива платежного модуля Onpay.ru в папку modules движка Drupal:

После чего, активировать его в **Панель инструментов > Модули**

Если файл перевода Русского языка не будет установлен автоматически, в **Панель**

инструментов > Настройки > Регион и язык > Перевод интерфейса > Импорт импортируйте файл uc_onpay / translations / uc_onpay.ru.po

Настройки в личном кабинете Onpay.ru для Ubercart на Drupal 6/7

В [Личном Кабинете](#) Onpay.ru (Настройки магазина) необходимо настроить параметры API IN:

```
Уведомлять по API - Да
Проверять MD5 на ссылках - Да
URL API: http://вашдомен/uc_onpay/done
Пароль для API IN: a2su3ig8y - ваш секретный код, который будет нужен при
настройках платежного модуля Onpay.ru в Drupal Ubercart
{{:onpay-drupal3.jpg|}}\\
```

Настройка платежного модуля Onpay.ru для Ubercart на Drupal 6


В Управление > Управление магазином > Настройки > Настройки оплаты > Способы оплаты включите способ Onpay.ru , ниже найдите раскрывающуюся форму Настройки метода Onpay.ru и укажите Ваш Логин в сервисе Onpay.ru, Ключ API IN, Курс валюты для зачисления в Onpay.ru. Сохраните настройки.

- ▷ Конструкция сайта
- ▷ Содержание
- ▷ Настройка сайта
- ▷ Мерчант ПриватБанка
- ▼ Управление магазином
 - ▷ Заказы
 - ▷ Клиенты
 - ▷ Товары
 - ▷ Отчеты
 - Условные действия
 - ▼ Настройки
 - Настройки заказов
 - Настройки каталога
 - Настройки корзины
 - ▷ Настройки магазина
 - Настройки обработчика цены
 - Настройки оплаты
 - Настройки оформления заказа
 - Настройки ссылок корзины
 - Настройки стран
 - Настройки товаров


Способы оплаты

Следующие формы предназначены для настройки способов оплаты, обусловленных используемыми модулями. Нажмите на название, чтобы раскрыть форму и настроить соответствующие параметры. Способы оплаты перечислены в порядке появления на экране оформления заказа, в зависимости от позиции в списке (текущие значения указаны в скобках).

Включено	Способ оплаты	Позиция в списке	Платежный центр по умолчанию
<input checked="" type="checkbox"/>	OnPay.ru (Webmoney, Яндекс.Деньги, VISA, MasterCard и др.)	3	-



Настройки метода OnPay.ru (Webmoney, Яндекс.Деньги, VISA, MasterCard и др.)



Ваш логин в Опрау:

Пожалуйста, введите Ваш Логин в системе Опрау

Ключ для API IN:

Пожалуйста, введите Ключ для API IN

Курс валюты сайта:

Пожалуйста, введите отношение валюты Опрау к валюте сайта

Onpay URL API:

Пожалуйста, скопируйте URL API в Настройки Вашего магазина

Настройка платежного модуля Onpay.ru для Ubercart на Drupal 7

В Панель инструментов > Управление магазином > Настройки > Настройки оплаты > Способы оплаты включите способ Onpay.ru, ниже найдите раскрывающуюся форму Настройки метода Onpay.ru и укажите Ваш Логин в системе Onpay.ru, Ключ API IN, Курс валюты для зачисления в Onpay.ru. Сохраните настройки.

Оплата в Ubercart на Drupal 6/7

После выбора способа оплаты Onpay.ru и подтверждения заказа выводится платежная форма Onpay.ru для оплаты Яндекс.Деньгами, WebMoney, VISA и т.д.

[Главная](#)

admin

- Мои учетные данные
- Создать материал
- Управление
- Выйти

Корзина

1 позиция


Итого:
8500.00руб

[Просмотр корзины](#) | [Оформить заказ](#)

Оплата через Onpay

Оплата 8500 RUR за заказ № 32

Вы платите через платежный сервис

 [onpay.ru](#)

на сайт продавца: <http://z133619.infobox.ru/>

его рейтинг 40 отзывы +0 -0

Отправить

Сумма WMR


Стоимость RUR

Платеж за

Ваш email

Телефон

Я осознаю, что ответственность за качество и поставку товара несет продавец и принимаю условия [соглашения](#) ☒

Код 

Курс: 1 WMR = 1 RUR
Минимальный платеж: 5 WMR

[Продолжить »](#)

From:

<http://wiki.onpay.ru/> - Onpay.ru Wiki

Permanent link:

<http://wiki.onpay.ru/doku.php?id=ubercart-drupal&rev=1314958600>Last update: **2011/09/02 11:16**